

ANLEITUNG ZUM FAHREN AUF DEN STRASSEN VON WA



Hergestellt und veröffentlicht
von der Road Safety Commission.
Oktober 2021

**Wenn Sie diese Information gerne in einem
anderen Format wollen, kontaktieren Sie uns bitte.**

Unsere Büroadresse:

Road Safety Commission
Level 1, 151 Royal Street
EAST PERTH WA 6004

Postadresse:

Road Safety Commission
PO Box 6348
EAST PERTH WA 6892

Telefon 1300 999 772

Fax: (08) 6552 0802

E-Mail: info@rsc.wa.gov.au

Internet: www.rsc.wa.gov.au

4 Einleitung

7 Was man unbedingt wissen muss

- 9 Halten Sie sich links
- 10 Fahrbahnlinien überqueren
- 12 Fahrzeugkontrollen
- 14 Fußgänger schützen
- 15 Die Straße mit Fahrradfahrern teilen
- 16 Die Straße mit Schwerverkehr teilen
- 17 Motorradfahren
- 18 Wie man sich einordnet
- 19 Kreisverkehre und Kehrtwenden machen
- 20 Geschwindigkeiten
- 21 Notfallfahrzeuge
- 22 Fahren unter Einfluss von Alkohol und Drogen
- 23 Ablenkung durch ein Handy
- 24 Sicherheitsgurte retten Leben

26 Sicheres Fahren in regionalen und abgelegenen Gebieten

- 27 Anhalten, um ein Foto zu machen
- 28 Ermüdung auf langen Strecken
- 30 Auf Kies fahren
- 32 LKW-Züge überholen
- 34 Wildtiere auf der Fahrbahn
- 36 Geringe Sicht
- 37 Scheinwerfer mit Fernlicht

38 Verkehrszeichen

- 40 Einige Verkehrszeichen in Western Australia
- 41 Anleitung zu Parkschildern
- 42 Mehrzweckzonen
- 43 Nützliche Informationen und Ressourcen

Western Australia ist größer als ganz Westeuropa zusammen.

Die Landschaft, Tierwelt, Pflanzen, Wetter und die Kultur der Aborigines sind über das Land sehr unterschiedlich. Regionale und insbesondere abgelegene Teile von WA bieten eine Vielfalt einzigartiger, erfreulicher Erlebnisse.

Die Entfernungen zwischen Orten sind oft größer als man erwarten würde. Diese Broschüre beschreibt die wichtigsten Straßenverkehrsregeln als Leitfaden für einige der Bedingungen, denen Sie möglicherweise begegnen werden. Wir wollen, dass Sie es genießen, WA zu erforschen und dabei in Sicherheit sind. Bitte fahren Sie mit Vorsicht. Genießen Sie Ihre Reisen in WA!

Die Straßensicherheitskommission widmet sich der Reduzierung von Verkehrsunfällen – einem der größten und nachhaltigsten Ursachen von Tod und Verletzung in unserer Gesellschaft. Wir ermutigen Fahrer, sicher zu fahren und Unfälle zu vermeiden.

Ausführliche Informationen zu unseren Straßenverkehrsregeln und Verstößen finden Sie unter <https://www.rsc.wa.gov.au/Rules-Penalties>.



Scannen Sie hier, um zu der Straßensicherheits-Webseite zu kommen und um mehr über Regeln und Bußen in Western Australia zu erfahren.



WAS MAN WISSEN
MUSS

WAS MAN WISSEN MUSS

- Immer links fahren.
- Planen Sie Ihre Fahrt.
- Bedenken Sie die Gefahren von Rauch, der von Buschfeuern ausgehen kann und von Staub, der von anderen Fahrzeugen und starken Winden aufgewirbelt wird. Vermeiden Sie Fahrten, wenn Rauch in der Gegend auftritt.
- Vermeiden Sie überflutete Straßen. Fahren Sie nicht durch Hochwasser. Diese können tiefer und reißender sein, als es scheint.

Für Warnungen halten Sie sich an:

Emergency WA

emergency.wa.gov.au



Hauptstraßen 'Reiseplan'

mainroads.wa.gov.au



- Achten Sie auf Rinder, Kängurus, Emus und andere Wildtiere und Nutztiere auf den Straßen, insbesondere bei Sonnenuntergang.
- Biegen Sie bei einem Rotlichtsignal nicht einfach links ab.
- Wolkenbrüche verringern die Sicht und stellen ein erhöhtes Risiko dar.
 - Passen Sie Ihr Fahrverhalten den Fahrverhältnissen an.
 - Schalten Sie Ihre Scheinwerfer ein.
 - Benutzen Sie die Scheibenwischer.
 - Versuchen Sie niemals, überflutete Straßen zu durchqueren.

Führerscheinregeln

Während der Fahrt müssen Sie Ihren aktuellen Führerschein dabeihaben und eine Übersetzung, falls der Führerschein nicht auf Englisch ist, oder einen internationalen Führerschein.(IDP).

Wenn Sie beabsichtigen, in Australien mit einem Auto oder einem Motorrad zu fahren und wenn Ihr heimischer Führerschein kein Foto von Ihnen beinhaltet, sollten Sie einen internationalen Führerschein erwerben, bevor Sie Ihr Herkunftsland verlassen.



SICHERES FAHREN

HALTEN SIE SICH LINKS

In Australien fahren alle Fahrzeuge auf der linken Seite der Straße.

Wenn Sie nicht gewohnt sind links zu fahren, kleben Sie sich eine Notiz auf das Armaturenbrett, um sich daran zu erinnern, sich links zu halten. Einige Mietwagenunternehmen halten Aufkleber im Auto bereit, die ans Links-fahren erinnern

Wenn Sie zu Kreuzungen kommen oder abbiegen wollen seien Sie besonders vorsichtig.

Auf einer mehrspurigen Straße mit einem Tempolimit von 90 km/h oder darüber sollten Sie in der linken Straßenspur bleiben, es sei denn, dass:

- Sie überholen
- die linke Spur eine Bus- oder Rad-Spur ist
- Sie einem Hindernis ausweichen müssen.



ÜBERQUEREN VON FAHRBAHNLINIEN

Fahrbahn-Markierungen dienen als Anleitung zur Benutzung der Straße und umfassen Straßenkantenlinien, Fahrspurlinien und Mittellinien.

Es gibt drei Arten von einzelnen, durchgehenden, nicht unterbrochenen Linien:

1. Straßenkantenlinien markieren den Rand der Fahrbahn

- Sie können nur dann über eine Straßenkantenlinie fahren, wenn Sie in eine Straße einfahren oder diese verlassen, links an einem Fahrzeug vorbeifahren, das rechts abbiegt, oder wenn Sie eine Kehrtwende machen.

2. Fahrspurlinien definieren mehrfache Fahrspuren, die in dieselbe Richtung laufen

- Wenn die Linie nicht unterbrochen ist, fahren Sie nicht über die Linie, um in eine andere Spur zu gelangen.

3. Mittel- und Trennlinien, die Fahrspuren in unterschiedliche Richtungen unterteilen

- Wenn die Mittel- oder Trennlinien durchgehend sind, überqueren Sie diese Linien nicht, es sei denn, dass Sie rechts abbiegen, in die Straße einfahren oder diese verlassen oder eine Kehrtwendung machen. Gleiches gilt, wenn sich eine ununterbrochene Linie links oder rechts von einer unterbrochenen oder punktierten Linie befindet.
- Wenn sich eine unterbrochene oder punktierte Linie links von einer ununterbrochenen Linie befindet, können Sie diese überqueren, wenn es sicher ist. Fahren Sie nicht über die Linie, wenn sich die durchgehende Linie links von der unterbrochenen oder punktierten Linie befindet.
- **Ausnahme:** Sie können über eine durchgehende Linie fahren, wenn Sie einen Radfahrer überholen – aber nur, wenn es sicher ist. Sie müssen auch einen sicheren Abstand zwischen Ihrem Fahrzeug und dem Fahrradfahrer einhalten. Siehe Seite 15 (Die Straße mit Fahrradfahrern teilen).



UNDURCHBROCHENE EINZELNE LINIE (niemals überqueren, um zu überholen)



UNTERBROCHENE LINIE



UNDURCHBROCHENE EINZELNE LINIE (niemals überqueren, um zu überholen)



EINZELNE UNDURCHBROCHENE LINIE (nur überholen, wenn sich die punktierte Line links von der undurchbrochenen Linie befindet und wenn es sicher ist.)



FAHRZEUGKONTROLLEN

Wenn Sie ein Fahrzeug ausleihen oder mieten, holen Sie sich Ratschläge zu dem am besten geeigneten Modell und bedenken Sie dabei die zu erwartenden Straßenverhältnisse.

Offroad Pisten und einige unbefestigte Straßen sind nicht für konventionelle Autos geeignet.

Befolgen Sie die Ratschläge Ihres Autovermieters bezüglich Sicherheit auf der Straße und welches Fahrzeug am besten geeignet ist.

Wenn Sie sich ein Fahrzeug von Familie oder Freunden ausleihen, stellen Sie sicher, dass die Versicherung des Besitzers auch zusätzliche Fahrer einschließt und führen Sie vor Fahrtbeginn einen Sicherheitscheck durch.



- Überprüfen Sie, ob Scheinwerfer, Bremslichter, Blinker und Rückfahrscheinwerfer funktionieren und führen Sie Ersatzbirnen mit.



- Überprüfen Sie den Zustand der Reifen und des Reservereifens.
 - Achten Sie auf Risse, Ausbeulungen oder andere Unregelmäßigkeiten in den Reifen.
 - Schauen Sie, ob sich irgendwelche Objekte in einen Reifen eingebettet haben und entfernen Sie diese.
 - Das Reifenprofil sollte eine Tiefe von mehr als 3mm oder die Größe eines Streichholzkopfes haben. Falls nicht, tauschen Sie den Reifen.
 - Vergewissern Sie sich, dass die Reifen und das Reserverad auf den richtigen Druck aufgepumpt sind. Den korrekten Reifendruck für Ihr Fahrzeug finden Sie auf einem Schild in der Fahrertür. Nicht zu stark aufpumpen.
 - Manche Autos haben platzsparende Ersatzreifen. Fahren Sie mit dem platzsparenden Ersatzreifen nur, um den beschädigten Reifen reparieren zu lassen. Geschwindigkeiten sind normalerweise auf 80 km/h beschränkt.



- Überprüfen Sie, ob Ihre Scheibenwischer-Blätter in gutem Zustand sind und ob die Waschflüssigkeit aufgefüllt ist. Für bestmögliche Sicht reinigen Sie die Windschutzscheibe innen und außen.



- Überprüfen Sie Öl- und Kühlmittelstand.



- Führen Sie abseits des Verkehrs einen Bremstest durch. Wenn die Bremsen quietschen oder schleifen, sollten sie vielleicht überarbeitet werden.
-

Ein Allrad-Track (4WD) ist nicht für konventionelle Autos geeignet.



FUSSGÄNGER SCHÜTZEN

Fußgänger sind verletzbare Verkehrsteilnehmer, seien Sie besonders achtsam und zuvorkommend, wenn Sie die Straße mit ihnen teilen.

Fahrer von Autos und Motorrädern

Als Fahrer sollten Sie Fußgängern Vorrang geben:

- wenn Sie abbiegen
- wenn Sie eine Kehrtwendung machen
- bei Haltezeichen
- an einer Zufahrt mit einem Haltezeichen oder einer Haltelinie

Fußgänger haben auf Zebrastreifen Vorrang, die durch weiße Linien auf der Fahrbahn markiert sind, sowie auf geregelten Kreuzungen mit Ampelanlagen und Straßenkreuzungen.

Fußgänger

Wenn Sie bei einer Ampelanlage überqueren, tun Sie dies nur, wenn das Fußgängerlicht grün anzeigt. Überqueren Sie nicht, wenn das Fußgängerlicht blinkt oder auf Rot geschaltet hat.

Bei Verstößen drohen Strafen.



DIE STRASSE MIT FAHRRADFAHRERN TEILEN

In WA darf ein Auto einen Fahrradfahrer, der in derselben Richtung unterwegs ist nur mit einem sicheren Abstand passieren. Dafür gilt:

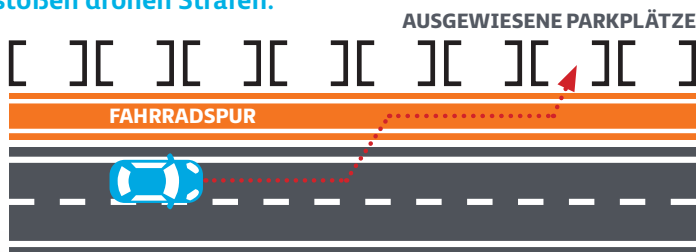
- 1 Meter auf Straßen mit einer Höchstgeschwindigkeit von 60 km/h
- 1.5 Meter auf Straßen, auf denen die vorgegebene Höchstgeschwindigkeit mehr als 60 km/h beträgt

Die Gesetze betreffend sichere Abstände beim Überholen von Fahrradfahrern erlaubt es Autofahrern, Mittel- und Trennlinien zu überqueren, einschließlich undurchbrochene Linien, jedoch nur, wenn dies sicher ist und wenn gute Sicht auf den Gegenverkehr gegeben ist.

Die Gesetze betreffend Mindestabstände beim Überholen gelten nicht für Fahrradfahrer, die Fahrzeuge überholen.

Sie können bis zu 50 Meter auf einer Fahrradspur fahren, um zu einem ausgewiesenen Parkplatz zu gelangen (siehe Grafik unten).

Bei Verstößen drohen Strafen.



AUF DER STRASSE MIT SCHWERFAHRZEUGEN

Schwerfahrzeuge, wie Roadtrains (siehe Seite 32), LKWs, Busse und landwirtschaftliche Maschinen sind schwerer als normale Fahrzeuge und benötigen längere Bremswege.

Drängen Sie sich nicht vor ein Schwerfahrzeug bei einer Verkehrsampel, bei Stoppschildern oder in Verkehrsstaus, da der LKW-Fahrer möglicherweise nicht genug Platz hat, anzuhalten.

Fahrer von Schwerfahrzeugen und LKWs benutzen ihre Spiegel, um sich in ihrer Umgebung zu orientieren. Wenn Sie sich im toten Winkel eines LKWs befinden, sind Sie für den Fahrer unsichtbar.

Wenn Sie die Rückspiegel des LKW-Fahrers nicht sehen können, kann Sie der LKW-Fahrer auch nicht sehen.

Bei Verstößen drohen Strafen.



MOTORRADFAHREN

Motorräder und Mopeds bieten ihren Benützern nicht den physischen Schutz wie bei anderen Fahrzeugen.

Motorradhelme sind obligatorisch für Fahrer und Passagiere, sie müssen den australischen Normen entsprechen.

Kinder unter 8 Jahren dürfen nicht als Passagiere fahren.

Auf der MotoCAP Webseite finden Sie Bewertungen für Sicherheit und Tragekomfort von Motorradhosen, Jacken und Handschuhen. Die CRASH Webseite bietet eine Anleitung zum Kauf von Motorradhelmen, die den australischen Normen entsprechen.

MotoCAP Webseite

motocap.com.au



CRASH Webseite

crash.org.au



Bei Verstößen drohen Strafen.



IN EINE FAHRSPUR EINFÜGEN

Es gibt zwei Arten von zusammenführenden Fahrspuren in Western Australia.

1. Wo zwei Spuren zusammenführen und eine Spur endet, hat das vorausfahrende Fahrzeug Vorfahrt.
2. Wenn es zwei gekennzeichnete Spuren gibt und eine davon endet, geben Sie Fahrzeugen Vorfahrt, die sich in der Spur befinden, in die Sie sich einordnen wollen.

Verhalten Sie sich zuvorkommend wo Spuren zusammenführen, benützen Sie Ihren Blinker, halten Sie einen sicheren Abstand ein und, wenn möglich, gleichen Sie Ihre Geschwindigkeit der Geschwindigkeit in der Spur an, in die Sie sich einordnen.

Bei Verstößen drohen Strafen.



KREISVERKEHRE

Wenn Sie in einen Kreisverkehr fahren, müssen Sie den Fahrzeugen Vorfahrt geben, die bereits im Kreisverkehr sind.

In mehrspurigen Kreisverkehren beachten Sie die Richtungspfeile auf der Fahrbahn.

Links abbiegen

- Wenn Sie sich nähern, geben Sie von der linken Fahrbahn kommend das linke Signal
- Bleiben Sie in der linken Spur und verlassen Sie auf der linken Spur den Kreisverkehr.

Gerade durch fahren

- Sie brauchen keinen Blinker anzeigen, wenn Sie zufahren.
- Fahren Sie entweder auf der linken oder auf der rechten Spur in den Kreisverkehr, bleiben Sie auf dieser Spur, wenn Sie den Kreisverkehr wieder verlassen
- Wenn möglich, blinken Sie links, wenn Sie an der letzten Ausfahrt vorüber sind, bevor Sie selbst abbiegen wollen.

Rechts abbiegen oder einen vollen Kreis fahren

- Wenn Sie sich nähern, geben Sie von der linken Fahrbahn kommend das linke Signal
- Bleiben Sie in der linken Spur und verlassen Sie auf der linken Spur den Kreisverkehr.
- Wenn möglich, blinken Sie links, wenn Sie an der letzten Ausfahrt vorüber sind, bevor Sie selbst abbiegen wollen.

Bei Verstößen drohen Strafen.

KEHRTWENDUNG MACHEN

Wenn Sie eine Kehrtwendung machen, sollten Sie immer allen anderen Verkehrsteilnehmern Vorfahrt gewähren und Ihren Blinker benutzen.

Hier dürfen Sie keine Kehrtwendung machen:

- bei geregelten Kreuzungen, es sei denn, ein Zeichen deutet an, dass eine Kehrtwendung erlaubt ist.
- wo es ein 'No U-Turn' Zeichen („Keine Kehrtwendung“) gibt
- auf Autobahnen
- Wenn Sie keine klare Sicht auf den Gegenverkehr haben

Bei Verstößen drohen Strafen.

GESCHWINDIGKEITEN

Beobachten Sie Ihre Geschwindigkeit. Fahren Sie immer den Fahrverhältnissen angepasst.

- Niemals das Tempolimit überschreiten.
- 40 km/h gilt in einigen Bereichen wie etwa Schulzonen und in Bereichen, die sich Autofahrer und Fußgänger teilen. Diese Bereiche sind mit Schildern gekennzeichnet.
- Wenn es kein Tempozeichen gibt, gilt das Standardtempolimit:
 - in allen Stadtgebieten gilt Tempo 50 km/h
 - auf Autobahnen gilt 100 km/h
 - auf offenen Freilandstraßen gilt 110 km/h.
- Fahrschüler oder Fahrer, die einen Wohnwagen, ein Boot oder Anhänger ziehen dürfen nicht schneller als 100 km/h fahren, selbst wenn das Tempolimit auf der Straße höher liegt.
- Auf Autobahnen dürfen Sie das Tempolimit nicht um mehr als 21 km/h unterschreiten, es sei denn, Sie befinden sich in einer Notfallsituation oder in einem Verkehrsstau.



**Alle Schul-
Verkehrszonen
haben eine
Geschwindigkeits-
beschränkung
von 40 km/h zu
Schulbeginn und
Unterrichtsende.**

NOTFALLFAHRZEUGE

Sie müssen Notfallfahrzeugen der Polizei, Feuerwehr oder Rettung, die ihre roten oder blauen Signallichter und Sirenen eingeschaltet haben, jederzeit ermöglichen, schnell zu überholen.

Wenn sich ein Notfallfahrzeug nähert:

- Geben Sie Vorfahrt, indem Sie so weit wie möglich an die linke Straßenseite fahren.
- Wenn Sie nicht nach links ausweichen können, bremsen Sie ab, schalten Sie den linken Blinker an und erlauben Sie dem Notfallfahrzeug auf diese Weise an Ihnen vorbei zu fahren.
- Wenn Sie die linke Fahrspur belegen, erlauben Sie anderen Fahrzeugen in den rechten Spuren, wenn nötig sich in Ihre Spur einzuordnen.

Verstoßen Sie nicht gegen das Gesetz

Das SLOMO Gesetz (abbremsen, ausweichen) verlangt, dass Sie auf 40 km/h abbremsen, wenn Sie sich einem stationären Notfallfahrzeug nähern, oder einem Einsatzfahrzeug, das an einem Unfallort Notfalllichter angeschaltet hat.

Sie müssen einem Notfallfahrzeug mit blinkenden blauen und roten Lichtern erlauben, Sie zügig zu überholen.



FAHREN UNTER EINFLUSS VON ALKOHOL UND DROGEN

Fahren unter Alkoholeinfluss

Die Polizei in WA überprüft Fahrer nach dem Zufallsprinzip auf deren Blutalkoholspiegel. Die Absicht dabei ist, die Sicherheit aller Verkehrsteilnehmer zu garantieren. Es ist gegen das Gesetz, solche Tests zu verweigern.

Es verstößt gegen das Gesetz, mit einem Blutalkoholspiegel von mehr als 0,05% zu fahren. Das kann aus einem geringen Alkoholkonsum resultieren. Eine Grenze von Null Alkohol im Blut gilt:

- für Auto- und Motorradfahrerschüler
- für Auto- und Motorradfahrer mit P-Zulassung
- Besitzer von Ausnahmezulassungen
- wenn Ihnen kürzlich Ihr Führerschein entzogen wurde
- Wenn Sie ein Fahrzeug mit einem Gesamtgewicht von über 22,5 Tonnen fahren
- wenn Sie einen Bus, ein Taxi oder ein gechartertes Fahrzeug fahren.

Die gesetzliche Beschränkung gilt auch für einen Fahrer, der Aufsicht ausübt.

Fahren unter Drogeneinfluss

Die Polizei kann Sie anhalten, wenn sie den Verdacht hat, dass Ihre Fähigkeiten durch Drogenkonsum beeinträchtigt sind.

Sie können einen Speichel- oder Bluttest abgeben. Es ist gegen das Gesetz, solche Tests zu verweigern.

Bei Verstößen drohen Strafen.

**Wenn Sie vorhaben
zu trinken, planen
Sie, nicht zu fahren!**



ABLENKUNG DURCH EIN HANDY

Ablenkung des Fahrers ist eine häufige Unfallursache. Gesetze betreffend die illegale Benützung von Handys werden rigoros durchgesetzt.


Während Sie fahren, dürfen Sie Ihr Handy nur berühren, um ein Gespräch anzunehmen oder zu beenden, wenn es sicher in einer Aufhängung im Auto angebracht ist. Wenn Ihr Handy nicht sicher angebracht ist, kann es nur zur Annahme oder zur Beendigung eines Anrufs verwendet werden:

- mit Sprachaktivierung
- mit einer Bluetooth-Freisprecheinrichtung

Es ist illegal, während der Fahrt eine Text-Nachricht, eine Video-Nachricht, E-Mail oder ähnliche Mitteilungen abzusetzen oder anzusehen, selbst wenn Ihr Handy freihändig bedient werden kann.

Sie können jedoch das GPS auf Ihrem Handy benutzen, wenn es ohne Berühren der Tastatur oder des Bildschirms bedient werden kann. Es muss vor Antritt der Fahrt eingerichtet sein.

Bei Verstößen drohen Strafen.



SICHERHEITSGURTE RETTEN LEBEN

Sicherheitsgurte sind obligatorisch. Sowohl Fahrer wie auch Passagiere können bestraft werden, wenn die Sicherheitsgurte nicht angelegt sind.

Als Fahrer sind Sie dafür verantwortlich, dass Passagiere geeignete Sicherheitsgurte angelegt haben. Bedenken Sie Größe und Gewicht von Kindern, wenn Sie geeignete Sicherheitsgurte auswählen.

Kinderrückhalteeinrichtungen und Sitzanordnung im Fahrzeug

Das Gesetz schreibt vor, dass Kinder im Alter von:

- weniger als sechs Monaten in einer nach hinten gerichteten Kindersicherung untergebracht werden (z.B. Säuglingskapsel)
- sechs Monaten bis vier Jahren in einer entweder nach vorne oder nach hinten gerichteten Kindersicherung mit eingebautem Gurt abgesichert werden.
- von vier bis sieben Jahren werden sie entweder in einer nach vorne gerichteten Kindersicherung oder auf einem Kindersitz oder durch einen korrekt eingestellten und angelegten Sitzgurt oder einen Kindersicherheitsgurt festgehalten.

Kinder über 7 Jahre

Kinder, die älter als sieben Jahre sind, können in einem Kindersitz oder mit einem Sicherheitsgurt für Erwachsene angeschnallt sein, wenn das Kind dafür groß genug ist.

Wo darf mein Kind sitzen?

Wenn das Fahrzeug zwei oder mehr Sitzreihen hat, darf ein Kind unter 7 Jahren nicht vorne sitzen.

Kinder zwischen vier und sieben Jahren können vorne sitzen, wenn alle hinteren Sitzplätze von Kindern unter sieben Jahren besetzt sind.

Kinder im Alter von über sieben Jahren können überall im Auto sitzen, vorausgesetzt sie sind korrekt angegurtet.

Weitere Auskünfte dazu erhalten Sie bei der Informationsstelle für Kinderrückhalteeinrichtungen unter 1300 780 713

Wie verhält sich das in Taxis und bei Mitfahrdiensten?

Selbst wenn entsprechende Kindersicherheitssitze vorhanden sind, dürfen Kinder unter 7 nicht im Taxi vorne sitzen.

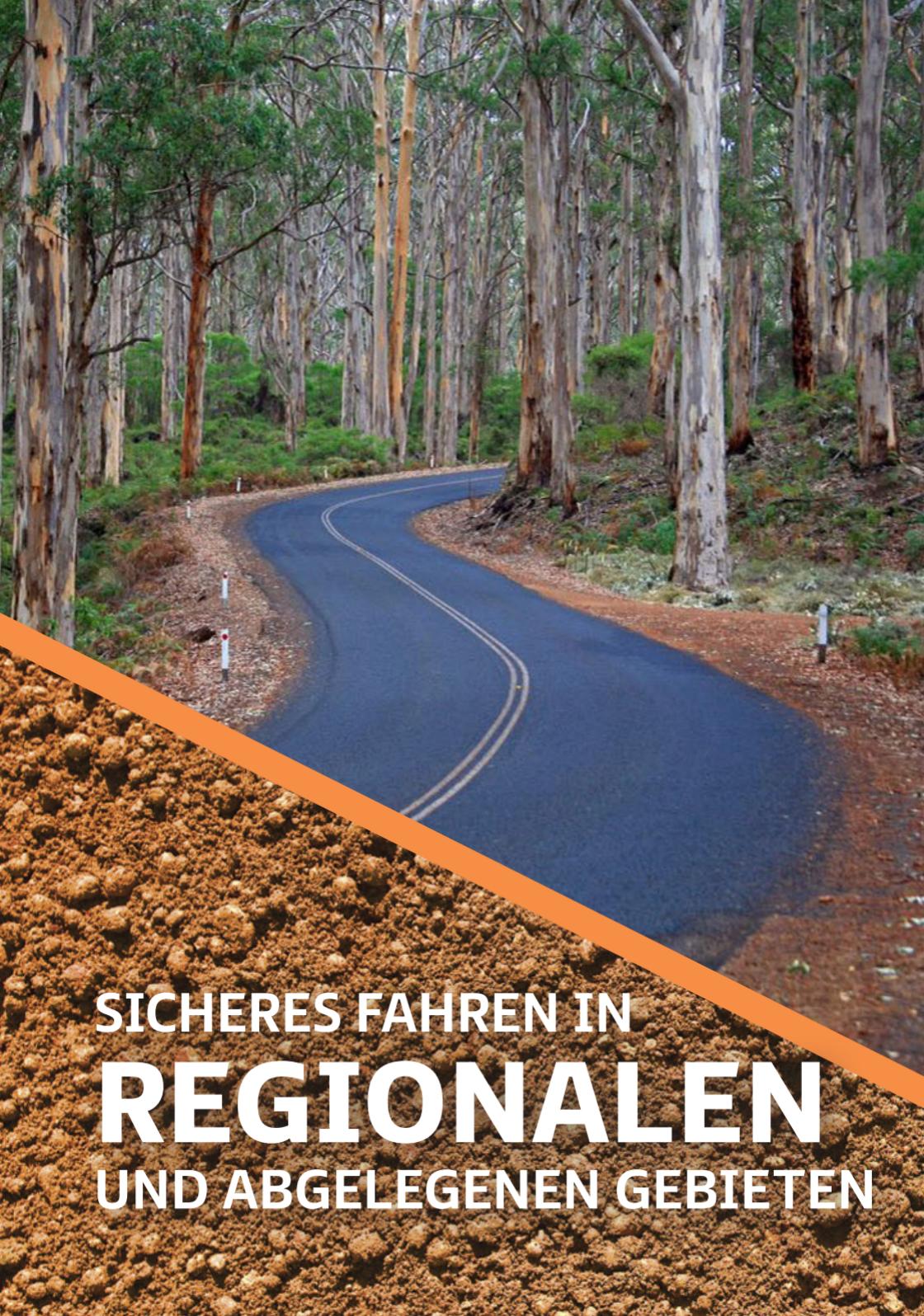
Mitfahrgelegenheiten

Fahrer von Mitfahrdiensten müssen sicherstellen, dass Passagiere Sicherheitsgurte angelegt haben.

Obwohl diese dringend empfohlen werden, ist der Fahrer nicht verpflichtet, auf die Benutzung von Kindersitzen zu bestehen. Wenn kein Kindersitz vorhanden ist, müssen Kinder zwischen einem und sieben Jahren einen Gurt für Erwachsene anlegen.

Bei Verstößen drohen Strafen.





SICHERES FAHREN IN
REGIONALEN
UND ABGELEGENEN GEBIETEN

ANHALTEN, UM EIN FOTO ZU MACHEN

Halten Sie nicht auf der Fahrbahn an, um die Landschaft zu betrachten oder zu fotografieren.

Von der Fahrbahn auf einen sicheren Platz abfahren:

- blinken Sie frühzeitig, damit andere Fahrzeuge Ihre Absichten rechtzeitig erkennen können.
- fahren Sie vorsichtig, besonders wenn die Straßenschulter aus Geröll oder Schotter besteht und parken Sie mit gutem Abstand zur Fahrbahn.

Wenn Sie auf die Fahrbahn zurückkehren:

- bedenken Sie, dass Autos möglicherweise mit hoher Geschwindigkeit unterwegs sind
- warten Sie auf eine ausreichend große Lücke im Verkehrsfluss
- stellen Sie sicher, dass Sie ausreichend Zeit haben, sich wieder in die Fahrspur einzureihen, ohne den Verkehrsfluss zu stören und beschleunigen Sie auf die Geschwindigkeit des fließenden Verkehrs

Fahren Sie langsam und vorsichtig

(besonders wenn die Fahrbahnschulter aus Geröll oder Schotter besteht).

ERMÜDUNG AUF LANGEN STRECKEN

WA ist 2,5 Millionen Quadratkilometer groß. Die Entfernungen zwischen Städten können sehr viel größer sein, als Sie denken.

- Benützen Sie eine detaillierte, aktuelle Straßenkarte.
- Planen Sie Ihre Fahrt basierend auf den Entfernungen, die Sie zurücklegen wollen und berücksichtigen Sie dabei Straßenverhältnisse und das Wetter.
- Behalten Sie die bereits zurückgelegte Strecke im Auge.
- Trinken Sie Wasser, um Erschöpfung zu vermeiden.
- Bringen Sie mindestens vier bis fünf Liter Wasser pro Person pro Tag mit.
- Bringen Sie eine Treibstoffreserve mit.
- Schlafen Sie sich die Nacht vor einer langen Fahrt aus.
- Fahren Sie nicht, wenn Sie sich müde fühlen.
- Legen Sie regelmäßige Pausen ein. Halten Sie regelmäßig an um sich zu entspannen und um die Gegend zu bewundern.
- Tanken Sie nach, sooft Sie an eine Tankstelle kommen.
- Teilen Sie sich das Fahren mit einem Verwandten oder einem Freund.
- Setzen Sie die Fahrt nur dann fort, wenn Sie sich wieder erfrischt fühlen.



Wussten Sie schon?

Der Abstand zwischen Tankstellen kann bis zu 200 km betragen. Tanken Sie nach, sooft Sie an eine Tankstelle kommen. Nehmen Sie Reservekraftstoff mit, wenn Sie planen, große Strecken zurück zu legen.



AUF KIES FAHREN

Viele Regionalstraßen in WA sind Geröllstraßen. Manchmal findet sich Geröll auch auf Fahrbahnrandern.

Geröll wirkt unter Fahrzeugreifen wie Kugellager und kann dazu führen, dass ein Fahrzeug außer Kontrolle gerät.

- In Kurven langsamer fahren.
- Bremsen Sie nicht abrupt ab und vermeiden Sie, ins Rutschen zu kommen und die Kontrolle über das Fahrzeug zu verlieren.
- Bedenken Sie, dass Schotter- und Geröllfahrbahnen große Staubwolken aufwirbeln. Dies schränkt die Fahrtsicht ein. Unter solchen Umständen halten Sie einen sicheren Abstand zu anderen Fahrzeugen ein.

Sie müssen sich auch bewusst sein, dass Fahrzeuge, die Ihnen entgegen kommen, Staub und Steine aufwirbeln können. Fahren Sie auf allen unbefestigten Straßen mit eingeschalteten Scheinwerfern.

**In Kurven langsamer fahren.
Nicht abrupt abbremsen.**



LKW-ZÜGE ÜBERHOLEN

Sie werden 'road trains' genannt – einige der längsten LKW-Züge der Welt finden Sie, wenn Sie in Western Australia unterwegs sind. Manche davon können über 50 Meter lang sein und erfordern beim Überholen große Sorgfalt.

- Sie brauchen dazu eine lange, gerade Fahrbahn, ohne Gegenverkehr, soweit Sie blicken können.
- Bedenken Sie, dass es einige Zeit in Anspruch nehmen kann, einen dieser riesigen LKWs zu überholen.
- Bedenken Sie beim Überholen, dass diese LKWs einen Luftsog erzeugen, der Ihr Fahrzeug anziehen kann.
- Nehmen Sie sich Zeit. Lassen Sie sich mehrere Fahrzeuglängen zurück fallen. Wenn es sicher ist zu überholen, geben Sie den Blinker heraus und überholen Sie. Niemals das Tempolimit überschreiten.
- Wenn Sie einen Wohnwagen oder Anhänger ziehen, versuchen Sie nicht, einen Roadtrain zu überholen. Warten Sie, bis Sie zu einer Überholspur kommen, wo es sicher ist, zu überholen.
- Auf stark befahrenen regionalen Straßen gibt es alle 5 bis 20 km eine Überholspur. Bei einer Reisegeschwindigkeit von 100 km/h bedeutet das, dass Sie rund 3 bis 12 Minuten von der nächsten Überholmöglichkeit entfernt sind. Versuchen Sie nicht zu überholen, wenn es nicht sicher ist.



Wussten Sie schon?

Roadtrains können bis zu 53,5m lang sein (175.5 Fuß) mit zwei, drei oder vier Anhängern. Überholen bei einer Geschwindigkeit von 110 km/h kann 2,5 km oder ungefähr 85 Sekunden dauern.



WILDTIERE AUF DER FAHRBAHN

Bedenken Sie, dass sich herumstreifende Tiere, wie Kängurus, Rinder, Kamele und sogar große Vögel auf der Fahrbahn niederlassen oder diese vor Ihrem Fahrzeug überqueren können.

Tiere auf der Fahrbahn können sich unvorhersehbar verhalten. Manchmal laufen Sie auf Ihr Fahrzeug zu, anstatt weg zu laufen.

- Verlangsamen Sie. Lassen Sie genügend Zeit zum Bremsen.
- Geben Sie Hup-Signale. Wenn es sicher ist, fahren Sie langsam um das Tier herum.
- Versuchen Sie nicht, mit hoher Geschwindigkeit dem Tier auszuweichen. Das kann dazu führen, dass Sie mit einem anderen Fahrzeug kollidieren oder am unbefestigten Fahrbahnrand die Kontrolle verlieren.

Jedes Jahr gibt es an die 7000 Kollisionen mit Kängurus auf Australiens Straßen. Diese können bei höherer Geschwindigkeit erheblichen Schaden anrichten. Etwa 15 % der involvierten Fahrzeuge sind Totalschäden. Das Risiko ist am größten, wenn die Tiere bei Sonnenaufgang oder -untergang aktiver sind. Kängurus sind im Winter besonders aktiv.

Schauen Sie während der Fahrt so weit wie möglich nach vorne und auf beide Straßenseiten, um zu sehen, wohin sich Tiere bewegen.



Was ist zu tun, wenn Sie ein Tier anfahren?

Wenn ein Wildtier verletzt ist:

- Stellen Sie sicher, dass Sie mit Ihrem Fahrzeug sicher von der Fahrbahn abfahren.
- Rufen Sie die Wildcare Helpline unter 9474 9055.
- Nähern Sie sich keinem verwundeten Känguru. Kängurus können sehr kräftig um sich treten und können Ihnen beträchtliche Verletzungen zufügen, wenn Sie einen Tritt erhalten.



GERINGE SICHTWEITE

Planen Sie Ihre Reise so, dass Sie Straßen vermeiden, die von Rauch, Buschfeuern oder Überflutung beeinträchtigt sind. Für Warnungen halten Sie sich an:

Emergency WA

emergency.wa.gov.au



Hauptstraßen 'Reiseplan'

mainroads.wa.gov.au



Vermeiden Sie Fahrten, wenn Rauch in der Gegend auftritt. Wenn das nicht möglich ist, fahren Sie langsam und entsprechend den Straßenverhältnissen.

Vermeiden Sie es zu fahren, wenn Sie direkt in die Sonne blicken müssen. Vorzugsweise legen Sie eine Pause ein, bis die Sonne weiter am Himmel steht. Am Abend sollten Sie warten, bis die Sonne ganz untergegangen ist. Fahren Sie dann innerhalb der Sichtweite Ihrer Scheinwerfer.

Achten Sie auf Wildtiere auf der Fahrbahn.

Es wird empfohlen, während des Tages Ihre Scheinwerfer eingeschaltet zu lassen. Dadurch werden Sie für andere Verkehrsteilnehmer besser sichtbar und Sie erhöhen die Sicht in Ihrer Fahrtrichtung.

SCHEINWERFER MIT FERNLICHT

Auf den meisten regionalen und entlegenen Straßen gibt es nur wenig oder gar keine Straßenbeleuchtung. Es ist daher gestattet, das Fernlicht Ihrer Scheinwerfer zu benutzen, um bessere Sicht zu haben.

Aus nächster Nähe kann das Fernlicht andere Fahrer blenden. Das kann zu Unfällen führen.

Fernlicht ist nicht gestattet, wenn:

- Sie weniger als 200 Meter Abstand zu dem Fahrzeug vor sich haben
- ein entgegenkommendes Fahrzeug weniger als 200 Meter entfernt – oder dessen Fernlicht abgeblendet ist.(d.h., wenn das Fernlicht nicht angedreht ist).

Nebelscheinwerfer können im Nebel, bei Sandstürmen oder starkem Regen eingesetzt werden. Schalten Sie nicht gleichzeitig Scheinwerfer und Nebelleuchten ein.

Bei Verstößen drohen Strafen.





VERKEHRS ZEICHEN



EINIGE VERKEHRSZEICHEN IN WESTERN AUSTRALIA



Bahnübergänge kreuzen oft Straßen in WA.

- Halten Sie bei Warnsignalen an.
- Warten Sie, bis der oder die Züge vorbeigefahren sind.



Blinkende Geschwindigkeitsanzeigen finden sich oft in der Nähe von Schulen.

- Bremsen Sie auf 40 km/h ab.
- Achten Sie auf Kinder.



Kreisverkehre können verwirrend sein.

- Fahren Sie immer links und im Uhrzeigersinn.
Siehe Seite 19.



Manche abgelegenen Straßen weisen aufgehobene Geschwindigkeitsbeschränkungen auf.

- In diesen Bereichen gilt das Standardtempolimit von WA (gegenwärtig 110 km/h).
- Fahren Sie immer den Fahrverhältnissen angepasst.

ANLEITUNG ZU PARKSCHILDERN

Es wird empfohlen, dass ein Mitfahrer eine Smartphone-App benützt, um Parkschilder zu übersetzen.



Halteverbot

Fahrzeuge dürfen nicht halten, es sei denn, Verkehrsverhältnisse erfordern dies. Halteverbotszonen können auch durch eine durchgehende gelbe Linie am Fahrbahnrand parallel zum Bordstein markiert sein.




Parken verboten

Die maximal zulässige Parkzeit beträgt 2 Minuten, um Personen oder Gegenstände aufzunehmen oder abzusetzen. Als Fahrer dürfen Sie sich nicht weiter als 3 Meter von Ihrem Fahrzeug entfernen.



Mit Parkscheinen parken

Das Parkticket muss bei einem Parkscheinautomaten gekauft und auf dem Armaturenbrett sichtbar abgelegt werden. Das Parkticket gilt nur für den Bereich, für den es gekauft wurde. Stellen Sie sicher, dass Sie alle Anleitungen auf dem Schild, dem Ticket und dem Parkscheinautomaten befolgen. (z.B. zeitliches Limit 1P = 1 Stunde maximal).



Zeitlich begrenztes Parken

Auf einem Parkzeichen können mehrere Park-Optionen angezeigt werden. Zum Beispiel kann es anzeigen, 2P von 8am–5.30pm. (8 Uhr morgens bis 17:30 Uhr) Außerhalb dieser Zeit können Sie uneingeschränkt parken.

MEHRZWECKZONEN

Multiple Schilder kennzeichnen Einschränkungen, die zu unterschiedlichen Tages- oder Nachtzeiten gelten. Jeder Teil der Beschilderung ist in Verbindung mit den anderen Anleitungen zu verstehen. Die für den jeweiligen Zweck geltenden Zeiten werden auf der Beschilderung angezeigt.

Busspur

Sie dürfen während der auf der Beschilderung oder der Fahrbahnmarkierung angegebenen Zeiten nicht auf Busspuren fahren oder anhalten.

Clearway

Clearway-Schilder zeigen an, wann es während des Hauptverkehrs verboten ist, Ihr Fahrzeug auf einem Clearway anzuhalten oder zu parken.

Abschleppen

Wenn Sie illegal in Bereichen geparkt haben, die durch Schilder als ‚Halteverbotszone, Clearway oder Busspur‘ (No Stopping Zone, Clearway or Bus Lane) gekennzeichnet sind, kann Ihr Fahrzeug abgeschleppt werden. Falls das passiert, kontaktieren Sie Main Roads WA unter 138 138. Sie werden das Fahrzeug nur zu vorgegebenen Zeiten wieder abholen können. Sie werden eine erhebliche Strafgebühr zahlen müssen, um das Fahrzeug zurück zu bekommen.



NÜTZLICHE INFORMATIONEN UND RESOURCEN

Laden Sie die St John's Ambulance 'First Responder' (Erstversorger) App auf Ihr Handy. Wenn Sie die Ambulanz auf 000 rufen müssen, schickt die App automatisch Ihre GPS-Koordinaten an den Notdienst. Dies verkürzt die Zeit, die es braucht, Ihren Standort zu bestimmen und den Rettungswagen los zu schicken.

Die App bietet noch weitere Ressourcen. Dazu gehören Erste-Hilfe Anleitungen sowie die Standorte der nächstgelegenen Medizin-Zentren und Spitäler mit Notfalleinrichtungen.

Laden Sie die St John's Ambulance 'First Responder' (Erstversorger) App auf Ihr Handy.



St John's Ambulance 'First Responder' App

www.stjohnwa.com.au/online-resources/st-john-first-responder-app

Es wird auch empfohlen, Wertsachen aus dem Auto mitzunehmen, wenn Sie parken und Ihr Fahrzeug an touristischen Attraktionen abstellen (wo es gezielte Diebstähle gibt) Alles, was sichtbar im Auto zurückgelassen wird, erhöht das Risiko eines Einbruchs.



**ROAD
SAFETY**
COMMISSION

www.rsc.wa.gov.au